農林水産統計
Statistics of Agriculture, Forestry and Fisheries
農林水産省
大臣官房統計部
平成27年９月４日公表

平成26年新規就農者調査

新規就農者については、次の２つの標本調査と全数調査により把握している。
①新規自営農業就農者（農家世帯員が就農した場合）は、家族経営体164万5,077のうち5.5%に当たる９万820標本を対象とした就業状態調査（平成26年調査、集計対象５万8,126）により把握、
②新規雇用就農者は、組織経営体及び一戸一法人３万7,668の14.9%に当たる5,610標本を対象とした新規雇用者調査（平成26年調査、集計対象3,807）により把握、
③新規参入者（農家世帯員以外が就農した場合等）は、新規参入者調査（福島県の一部地域を除いた1,735の農業委員会等の全数調査）により把握。
標本調査の誤差の程度を示す実績精度（標準誤差率）は、①新規自営農業就農者数2.4%、②新規雇用就農者数2.7%。

【調査結果の概要】

― 49歳以下の新規就農者は２万1,860人 ―

平成26年の新規就農者は５万7,650人で、22年以降５万人台で推移している。このうち49歳以下は２万1,860人で、19年以降最も多くなっている。

また、就農形態別にみると、新規自営農業就農者は４万6,340人、新規雇用就農者は7,650人、新規参入者は3,660人であった。

表１　新規就農者数

単位：人

区分	計	49歳以下	44歳以下	就農形態別 新規自営農業就農者	新規雇用就農者	新規参入者
平成19年	73,460	21,050	…	64,420	7,290	1,750
20	60,000	19,840	…	49,640	8,400	1,960
21	66,820	20,040	…	57,400	7,570	1,850
22	54,570	17,970	…	44,800	8,040	1,730
23	58,120	18,600	…	47,100	8,920	2,100
24	56,480	19,280	17,260	44,980	8,490	3,010
25	50,810	17,940	16,020	40,370	7,540	2,900
26	57,650	21,860	18,500	46,340	7,650	3,660

注：　新規自営農業就農者、新規雇用就農者及び新規参入者については、【調査の概要】14ページ「９　用語の解説」を参照。

図１　49歳以下の新規就農者数の推移（就農形態別）

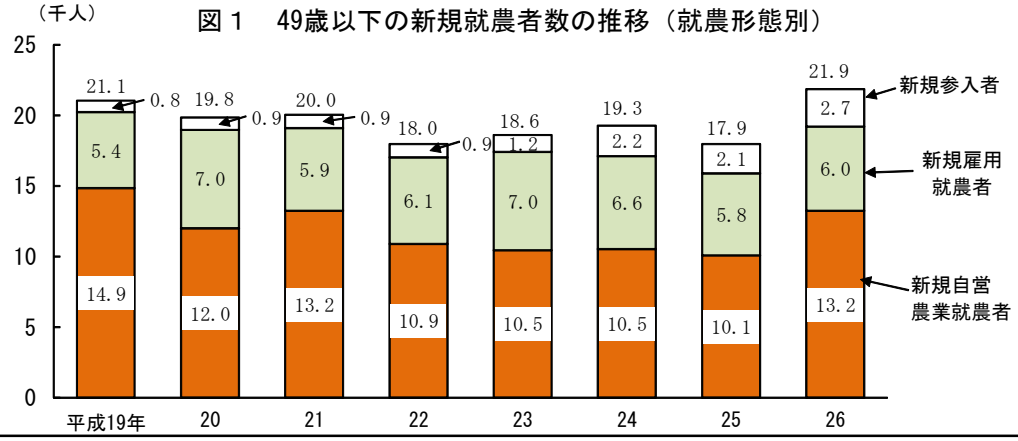

◎　平成26年調査より、新規参入者については、従来の「経営の責任者」に加え、新たに「共同経営者」を含めたため、利用に当たっては留意されたい。
◎　平成23年以降の調査結果は、東日本大震災の影響で調査不能となった福島県の一部地域を除いて集計した数値である（【調査の概要】15ページ「10　東日本大震災の影響による対応」参照。）。

この統計調査結果の統計表は、政府統計の総合窓口（e-Stat）の「統計データ新着情報」で御覧いただけます。【 http://www.e-stat.go.jp/SG1/estat/eStatTopPortal.do 】

◎　調査結果の利活用

・新規就農者の育成・確保に係る各種施策の企画・立案、推進のための資料として活用

◎　累年データ

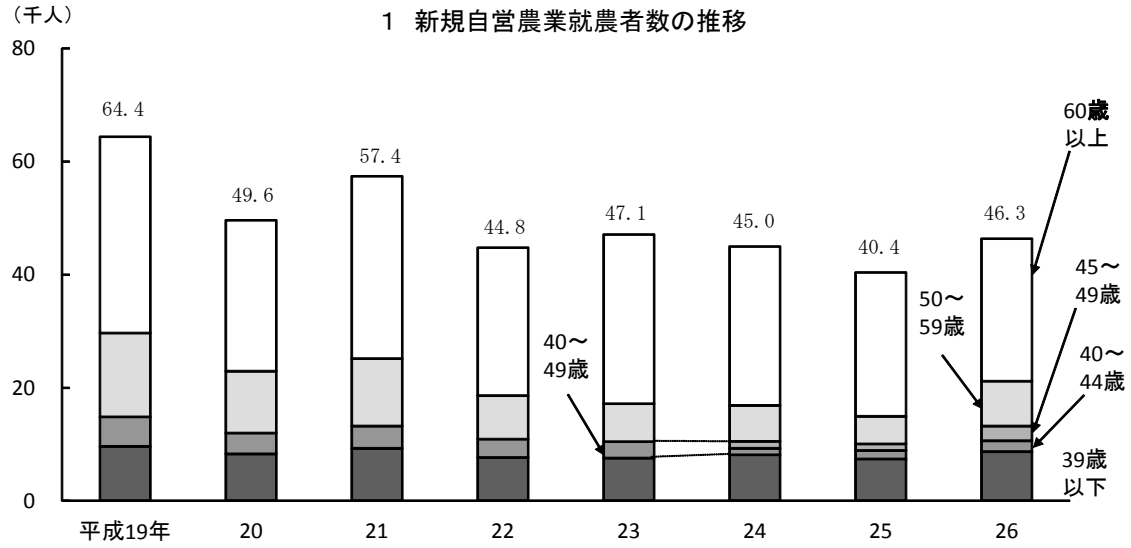

注：平成24年から「40～49歳」の年齢区分を「40～44歳」と「45～49歳」に変更した（以下3まで同じ。）。

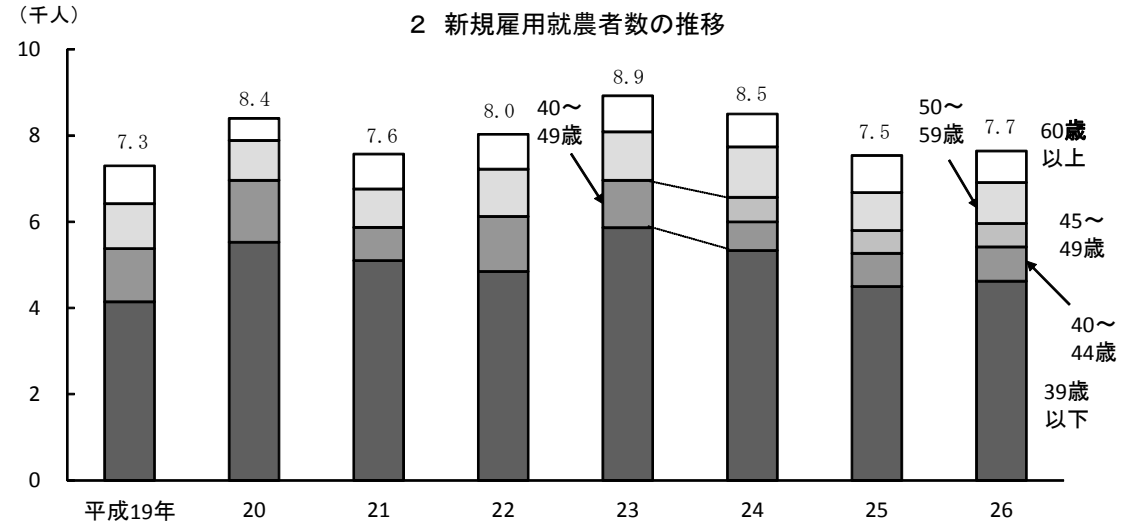

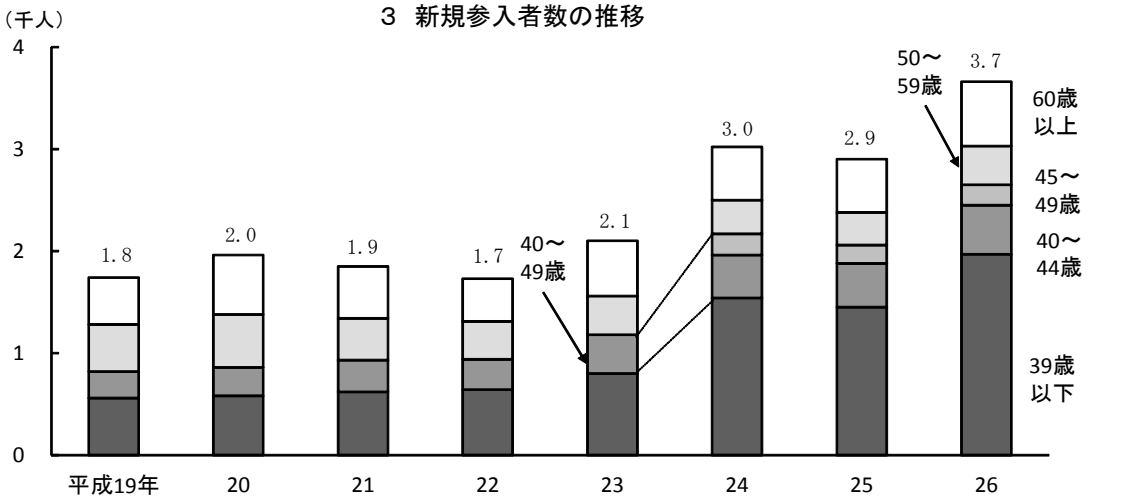

【調査結果】

１　新規自営農業就農者数（統計表６、８ページ参照）

新規自営農業就農者は４万6,340人で、前年に比べ14.8%増加した。

このうち、49歳以下は１万3,240人で、31.2%増加した。

図２　年齢別新規自営農業就農者数

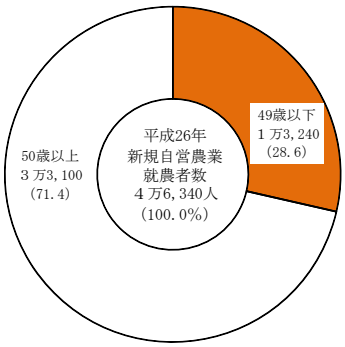

表２　年齢別・男女別新規自営農業就農者数

単位：人

区分	計	新規学卒就農者	49歳以下	44歳以下	男女別 男	男女別 女
平成25年	40,370	1,640	10,090	8,880	31,700	8,670
26	46,340	1,830	13,240	10,630	34,880	11,470
増減率(%)	14.8	11.6	31.2	19.7	10.0	32.3
構成比(%)						
平成25年	100.0	4.1	25.0	22.0	78.5	21.5
26	100.0	3.9	28.6	22.9	75.3	24.8

２　新規雇用就農者数（統計表７、９～11ページ参照）

新規雇用就農者は7,650人で、前年に比べ1.5%増加した。

このうち、49歳以下は5,960人で、2.8%増加した。

図３　年齢別新規雇用就農者数

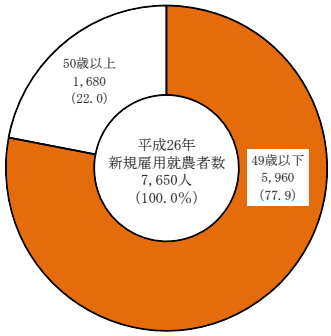

注：四捨五入により計と内訳の合計は一致しない。

表３　年齢別・男女別新規雇用就農者数

単位：人

区分	計	新規学卒就農者	49歳以下	44歳以下	男女別 男	男女別 女
平成25年	7,540	1,370	5,800	5,270	4,970	2,580
26	7,650	1,460	5,960	5,430	5,020	2,630
増減率(%)	1.5	6.6	2.8	3.0	1.0	1.9
構成比(%)						
平成25年	100.0	18.2	76.9	69.9	65.9	34.2
26	100.0	19.1	77.9	71.0	65.6	34.4

３　新規参入者数（統計表７ページ参照）

新規参入者は3,660人であった。
このうち、49歳以下は2,650人で、全体の72.4%を占めている。

図４　年齢別新規参入者数

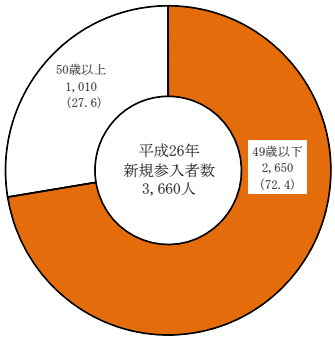

表４　年齢別・男女別新規参入者数

単位：人

区分	計	49歳以下	44歳以下	男女別 男	男女別 女
平成25年	2,900	2,050	1,880	2,560	330
26	3,660	2,650	2,450	3,030	630
構成比(%)					
平成25年	100.0	70.7	64.8	88.3	11.4
26	100.0	72.4	66.9	82.8	17.2

注：　平成26年調査より、新規参入者については、従来の「経営の責任者」に加え、新たに「共同経営者」を含めた。

【　統　　計　　表　】

統計表一覧

ページ

１　年齢別就農形態別新規就農者数…… 6

２　年齢別新規自営農業就農者数…… 8

３　年齢別新規雇用就農者数…… 9

（参考）農業法人等に新たに雇用された者の就業状態別雇用者数…… 10

利用上の注意

１　統計表の数値については、集計値の原数を下１桁で四捨五入しており、合計と内訳の計が一致しないことがある。

２　表中に使用した記号は、以下のとおりである。

「　０　」：　上記１の四捨五入によるもの（例：４人→０人）

「　－　」：　事実のないもの

「　…　」：　事実不詳又は調査を欠くもの

1　年齢別就農形態別新規就農者数

区　分		計				新規自営農業就農者			
		平成23年	24	25	26	平成23年	24	25	26
男女計	(1)	58,120	56,480	50,810	57,650	47,100	44,980	40,370	46,340
49歳以下	(2)	18,600	19,280	17,940	21,860	10,460	10,540	10,090	13,240
44歳以下	(3)	…	17,260	16,020	18,500	…	9,300	8,880	10,630
15～19歳	(4)	990	1,100	1,040	1,170	380	320	500	480
20～29	(5)	7,220	6,940	6,250	7,250	3,560	3,730	3,370	4,030
30～39	(6)	6,010	6,980	6,070	6,880	3,620	4,110	3,540	4,200
40～44	(7)	1)4,380	2,230	2,670	3,210	1)2,900	1,140	1,470	1,920
45～49	(8)	…	2,020	1,920	3,360	…	1,240	1,210	2,620
50～59	(9)	8,230	7,840	6,090	9,230	6,720	6,340	4,890	7,900
60～64	(10)	21,050	17,600	14,870	13,850	20,090	16,760	14,010	13,140
65歳以上	(11)	10,240	11,780	11,910	12,710	9,830	11,340	11,380	12,060
男計	(12)	46,320	44,470	39,220	42,920	38,430	36,140	31,700	34,880
49歳以下	(13)	14,240	14,630	13,800	15,960	8,480	8,100	8,140	9,730
44歳以下	(14)	…	13,310	12,320	13,510	…	7,170	7,040	7,800
15～19歳	(15)	780	930	830	810	330	300	450	360
20～29	(16)	5,600	5,360	4,760	5,470	2,860	2,710	2,610	3,070
30～39	(17)	4,550	5,420	4,760	4,960	2,940	3,330	2,880	2,990
40～44	(18)	1)3,320	1,600	1,970	2,260	1)2,360	830	1,090	1,390
45～49	(19)	…	1,320	1,480	2,450	…	930	1,110	1,930
50～59	(20)	6,120	5,390	4,090	6,390	5,060	4,570	3,260	5,510
60～64	(21)	17,220	14,430	11,470	10,770	16,500	13,780	10,830	10,310
65歳以上	(22)	8,740	10,050	9,870	9,800	8,390	9,700	9,460	9,320
女計	(23)	11,810	12,020	11,580	14,720	8,670	8,840	8,670	11,470
49歳以下	(24)	4,370	4,650	4,140	5,900	1,980	2,440	1,950	3,510
44歳以下	(25)	…	3,950	3,710	5,000	…	2,130	1,850	2,830
15～19歳	(26)	200	180	210	350	50	30	50	120
20～29	(27)	1,630	1,580	1,480	1,780	710	1,020	760	970
30～39	(28)	1,470	1,560	1,310	1,920	680	780	650	1,210
40～44	(29)	1)1,070	620	700	940	1)540	300	380	530
45～49	(30)	…	700	440	900	…	310	100	680
50～59	(31)	2,110	2,470	2,000	2,850	1,660	1,770	1,630	2,390
60～64	(32)	3,830	3,160	3,400	3,070	3,590	2,980	3,180	2,830
65歳以上	(33)	1,500	1,740	2,040	2,910	1,440	1,650	1,920	2,730

注：1　東日本大震災の影響で調査不能となった福島県の一部地域を除いて集計した数値である。
　　2　平成24年調査より、年齢区分「40～49（歳）」を「40～44（歳）」、「45～49（歳）」に変更した。
　　3　平成26年調査より、新規参入者については、従来の「経営の責任者」に加え、新たに「共同経営者」を含めた。
　　1)は、「45～49（歳）」を含む数値である。

単位：人

新規雇用就農者				新規参入者				
平成23年	24	25	26	平成23年	24	25	26	
8,920	8,490	7,540	**7,650**	2,100	3,010	2,900	**3,660**	(1)
6,960	6,570	5,800	**5,960**	1,180	2,170	2,050	**2,650**	(2)
…	6,000	5,270	**5,430**	…	1,960	1,880	**2,450**	(3)
600	770	520	**670**	10	10	20	**20**	(4)
3,410	2,660	2,360	**2,510**	250	550	520	**700**	(5)
1,850	1,890	1,630	**1,440**	540	980	910	**1,250**	(6)
1)1,100	670	770	**810**	1)380	420	430	**480**	(7)
…	570	530	**540**	…	210	180	**200**	(8)
1,130	1,170	880	**950**	380	330	320	**380**	(9)
660	570	590	**450**	300	270	260	**260**	(10)
170	190	270	**280**	240	250	260	**370**	(11)
6,030	5,630	4,970	**5,020**	1,860	2,700	2,560	**3,030**	(12)
4,690	4,570	3,850	**4,010**	1,070	1,960	1,810	**2,220**	(13)
…	4,370	3,640	**3,660**	…	1,770	1,650	**2,050**	(14)
440	620	360	**440**	10	10	20	**20**	(15)
2,510	2,150	1,680	**1,790**	230	500	470	**610**	(16)
1,130	1,190	1,080	**950**	480	900	800	**1,020**	(17)
1)610	400	510	**480**	1)350	370	370	**400**	(18)
…	200	220	**360**	…	190	160	**160**	(19)
730	540	550	**570**	330	280	280	**310**	(20)
460	400	400	**260**	260	250	240	**200**	(21)
150	130	170	**180**	200	220	240	**300**	(22)
2,900	2,870	2,580	**2,630**	240	310	330	**630**	(23)
2,280	2,000	1,950	**1,950**	110	210	250	**430**	(24)
…	1,630	1,640	**1,770**	…	190	230	**400**	(25)
150	150	160	**230**	0	0	0	**0**	(26)
900	510	680	**720**	20	50	50	**90**	(27)
730	700	550	**490**	60	80	110	**220**	(28)
1)500	270	260	**330**	1)30	50	60	**80**	(29)
…	370	310	**180**	…	20	20	**40**	(30)
400	640	330	**380**	50	60	40	**70**	(31)
200	160	200	**190**	40	20	20	**50**	(32)
30	60	100	**110**	30	30	30	**70**	(33)

2　年齢別新規自営農業就農者数

単位：人

区　分	計	新規学卒就農者
男女計	46,340	1,830
49歳以下	13,240	1,830
44歳以下	10,630	1,830
15～19歳	480	420
20～29	4,030	1,350
30～39	4,200	60
40～44	1,920	－
45～49	2,620	－
50～59	7,900	－
60～64	13,140	－
65歳以上	12,060	－
男計	34,880	1,400
49歳以下	9,730	1,400
44歳以下	7,800	1,400
15～19歳	360	330
20～29	3,070	1,040
30～39	2,990	30
40～44	1,390	－
45～49	1,930	－
50～59	5,510	－
60～64	10,310	－
65歳以上	9,320	－
女計	11,470	440
49歳以下	3,510	440
44歳以下	2,830	440
15～19歳	120	90
20～29	970	310
30～39	1,210	30
40～44	530	－
45～49	680	－
50～59	2,390	－
60～64	2,830	－
65歳以上	2,730	－

3　年齢別新規雇用就農者数

単位：人

区　分	計	新規学卒就農者	農家出身	新規学卒就農者	非農家出身	新規学卒就農者
男女計	7,650	1,460	1,490	320	6,160	1,140
49歳以下	5,960	1,460	1,070	320	4,900	1,140
44歳以下	5,430	1,460	980	320	4,450	1,140
15～19歳	670	540	140	100	530	450
20～29	2,510	890	490	200	2,030	690
30～39	1,440	20	250	20	1,190	0
40～44	810	－	90	－	710	－
45～49	540	－	90	－	450	－
50～59	950	－	190	－	760	－
60～64	450	－	130	－	320	－
65歳以上	280	－	100	－	180	－
男計	5,020	1,050	1,060	270	3,960	780
49歳以下	4,010	1,050	750	270	3,270	780
44歳以下	3,660	1,050	680	270	2,980	780
15～19歳	440	380	90	80	340	300
20～29	1,790	640	360	170	1,430	480
30～39	950	20	190	20	760	0
40～44	480	－	40	－	440	－
45～49	360	－	60	－	290	－
50～59	570	－	140	－	430	－
60～64	260	－	110	－	150	－
65歳以上	180	－	70	－	110	－
女計	2,630	410	420	50	2,210	360
49歳以下	1,950	410	320	50	1,630	360
44歳以下	1,770	410	300	50	1,470	360
15～19歳	230	160	50	10	180	150
20～29	720	250	130	40	600	210
30～39	490	－	60	－	420	－
40～44	330	－	60	－	270	－
45～49	180	－	20	－	160	－
50～59	380	－	50	－	330	－
60～64	190	－	20	－	170	－
65歳以上	110	－	30	－	70	－

（参考）農業法人等に新たに雇用された者の就業状態別雇用者数

区　分		新規雇用者計	農作業に従事した者				
			計	雇用される直前の主な就業状態			
				自営農業	農業法人等に勤務	農業以外の自営業	農業以外に勤務
		①＝②＋⑩	②	③	④	⑤	⑥
男女計	(1)	12,880	9,530	540	1,340	130	4,610
49歳以下	(2)	9,340	7,170	180	1,020	70	3,400
44歳以下	(3)	8,450	6,530	160	940	40	3,000
15～19歳	(4)	840	690	－	20	－	100
20～29	(5)	4,070	2,980	50	420	0	1,300
30～39	(6)	2,360	1,890	80	370	20	1,070
40～44	(7)	1,190	970	30	130	20	540
45～49	(8)	890	640	20	80	30	400
50～59	(9)	1,820	1,180	90	150	40	670
60～64	(10)	1,050	640	100	90	20	320
65歳以上	(11)	660	540	180	80	0	210
男計	(12)	8,250	6,550	380	1,150	100	3,070
49歳以下	(13)	6,140	5,020	140	860	70	2,380
44歳以下	(14)	5,630	4,580	130	800	40	2,110
15～19歳	(15)	480	440	－	0	－	40
20～29	(16)	2,890	2,200	30	380	0	920
30～39	(17)	1,620	1,360	70	330	20	800
40～44	(18)	640	580	30	80	20	360
45～49	(19)	510	440	10	70	30	270
50～59	(20)	1,000	760	70	130	20	360
60～64	(21)	680	430	80	80	10	180
65歳以上	(22)	430	340	90	70	－	150
女計	(23)	4,630	2,980	160	190	30	1,540
49歳以下	(24)	3,210	2,150	30	160	－	1,020
44歳以下	(25)	2,830	1,940	30	140	－	890
15～19歳	(26)	370	240	－	10	－	60
20～29	(27)	1,180	780	20	40	－	380
30～39	(28)	730	530	10	40	－	270
40～44	(29)	550	380	0	50	－	180
45～49	(30)	380	200	0	20	－	130
50～59	(31)	820	420	20	10	20	310
60～64	(32)	370	210	10	0	0	140
65歳以上	(33)	230	200	90	0	0	60

注：１　「農作業以外のみに従事した者⑩」とは、経理事務、出荷・運搬、自家生産農産物の加工、販路の開拓、営農資金調達等に従事した者であり、「新規雇用就農者⑪」に含まれない。
２　「新規雇用就農者⑪」には、当該農業法人等に雇用される直前の主な就業状態が「自営農業③」及び「農業法人等に勤務④」（農業従事者であった者）を含めない。

単位：人

家事・育児 ⑦	学生 ⑧	その他 ⑨	農作業以外のみに従事した者 ⑩	新規雇用就農者 ⑪＝⑤+⑥+⑦+⑧+⑨	
520	1,460	940	3,350	7,650	(1)
410	1,460	620	2,180	5,960	(2)
380	1,460	550	1,930	5,430	(3)
0	540	20	160	670	(4)
50	890	260	1,090	2,510	(5)
180	20	150	470	1,440	(6)
140	－	110	220	810	(7)
30	－	80	250	540	(8)
40	－	200	630	950	(9)
30	－	80	420	450	(10)
40	－	30	120	280	(11)
0	1,050	800	1,700	5,020	(12)
0	1,050	510	1,120	4,010	(13)
0	1,050	450	1,040	3,660	(14)
－	380	20	30	440	(15)
－	640	220	690	1,790	(16)
0	20	110	270	950	(17)
－	－	100	50	480	(18)
－	－	60	70	360	(19)
－	－	190	240	570	(20)
－	－	70	260	260	(21)
－	－	30	90	180	(22)
520	410	140	1,640	2,630	(23)
410	410	110	1,060	1,950	(24)
370	410	100	890	1,770	(25)
0	160	0	120	230	(26)
50	250	40	400	720	(27)
180	－	40	200	490	(28)
140	－	10	170	330	(29)
30	－	10	180	180	(30)
40	－	10	400	380	(31)
30	－	10	160	190	(32)
40	－	0	30	110	(33)

【調査の概要】

1　調査の目的

本調査は、統計法（平成19年法律第53号）第19条第１項に基づく総務大臣の承認を受けた一般統計調査として実施しており、「食料・農業・農村基本計画」（平成27年３月31日閣議決定）に基づき、意欲ある多様な農業者による農業経営を推進するため、新規就農者数（雇用による新規就農者及び新規参入者を含む。）を把握し、新規就農者の育成・確保を図るための諸施策の円滑な推進に必要な資料を提供することを目的とする。

2　調査の対象

(1)　就業状態調査

2010年世界農林業センサス（以下「センサス」という。）で把握した農業経営体（９用語の解説「農業経営体」参照）のうち、家族経営体を対象とする。

(2)　新規雇用者調査

センサスで把握した農業経営体のうち、組織経営体（(1)の家族経営体以外）及び一戸一法人並びにセンサス実施年以降に農業構造動態調査で把握した新設組織経営体を対象とする。

(3)　新規参入者調査

農業委員会等（農業委員会が設置されていない市区町村にあっては、当該市区町村。以下同じ。）を対象とする。

3　調査事項

(1)　就業状態調査

農業従事者の年齢及び性別、調査期日前１年間の生活の主な状態、さらに前１年間の生活の主な状態等

(2)　新規雇用者調査

新規雇用者の年齢及び性別、農家出身･非農家出身の別、雇用される直前の就業状態等

(3)　新規参入者調査

新規参入者の年齢及び性別、経営の責任者・共同経営者別の人数

4　調査期日

平成27年４月１日現在

5　調査方法

(1)　就業状態調査

調査は、標本調査により行うこととし、センサス結果に基づいて作成した母集団名簿を用いて標本抽出を行った。標本抽出は、系統抽出法により行い、この抽出された調査対象に対し、調査票を郵送により配布・回収する自計調査として実施した。

(2)　新規雇用者調査

調査は、標本調査により行うこととし、センサス及び農業構造動態調査結果に基づいて作成した母集団名簿を用いて標本抽出を行った。標本抽出は、農産物の販売金額規模階層等に基づく層化抽出法により行い、この抽出された調査対象に対し、調査票を郵送により配布・回収する自計調査として実施した。

(3)　新規参入者調査

調査は、全数調査により行うこととし、農業委員会等（1,735委員会等）に対し、調査票を郵送により配布、政府統計共同利用システムのオンライン調査システム又は郵送により回収する自計調査として実施した。

６　調査対象数及び回収率

区　分	調査対象数	集計対象回収数	有効回収率
就業状態調査	90,820経営体	58,126経営体	64.0%
新規雇用者調査	5,610経営体	3,807経営体	67.9%
新規参入者調査	1,735委員会等	1,735委員会等	100.0%

７　集計方法

(1)　就業状態調査

集計対象事項（x）の全国農業地域別合計を次に示す推定式により算出し、全国の推定値は、全国農業地域別の推定値を合計することにより求めた。

［推定式］

$$X = \frac{N}{n}\sum_{i=1}^{n} x_i$$

＜上記の計算式に用いた記号＞

X　：　当該地域の x の合計の推定値

N　：　当該地域の母集団の大きさ（経営体数）

n　：　当該地域の集計標本数

x_i　：　当該地域の i 番目の集計標本の x の調査値

(2)　新規雇用者調査

集計対象事項（x）の層別（農産物の販売金額規模階層等別）合計を次に示す推定式により算出し、全国の推定値は、層別の推定値を合計することにより求めた。

［推定式］

$$T = \sum_{i=1}^{L} \frac{N_i}{n_i}\sum_{j=1}^{n_i} x_{ij}$$

＜上記の計算式に用いた記号＞

N_i　：　第 i 階層の母集団の大きさ（経営体数）

n_i　：　第 i 階層の母集団の大きさ

L　：　階層の数

x_{ij}　：　第 i 階層の j 番目の x の調査値

(3)　新規参入者調査

調査値の合計により求めた。

８　実績精度

新規自営農業就農者数（４万6,340人）及び新規雇用就農者数（7,650人）についての実績精度（標準誤差率の推定値）は、次のとおりである。

区　分	標準誤差率
新規自営農業就農者数	2.4%
新規雇用就農者数	2.7%

９　用語の解説

新規就農者

次の３者を新規就農者とする。

新規自営農業就農者

農家世帯員で、調査期日前１年間の生活の主な状態が、「学生」から「自営農業への従事が主」になった者及び「他に雇われて勤務が主」から「自営農業への従事が主」になった者。

新規雇用就農者

調査期日前１年間に新たに法人等に常雇い（年間７か月以上）として雇用されることにより、農業に従事することとなった者（外国人研修生及び外国人技能実習生並びに雇用される直前の就業状態が農業従事者であった場合を除く。）。

新規参入者

調査期日前１年間に土地や資金を独自に調達（相続・贈与等により親の農地を譲り受けた場合を除く。）し、新たに農業経営を開始した経営の責任者及び共同経営者。

なお、共同経営者とは、夫婦が揃って就農、あるいは複数の新規就農者が法人を新設して共同経営を行っている場合における、経営の責任者の配偶者又はその他の共同経営者をいう。

新規学卒就農者

新規就農者のうち、自営農業就農者で「学生」から「自営農業への従事が主」になった者及び雇用就農者で雇用される直前に学生であった者。

農業経営体

農産物の生産を行うか又は委託を受けて農作業を行い、生産又は作業に係る面積・頭数が、次の規定のいずれかに該当する事業を行う者をいう。

ア　経営耕地面積が30ａ以上の規模の農業

イ　農作物の作付面積又は栽培面積、家畜の飼養頭羽数又は出荷頭羽数、その他の事業の規模が次の農業経営体の外形基準以上の規模の農業

①	露地野菜作付面積	15　ａ
②	施設野菜栽培面積	350　㎡
③	果樹栽培面積	10　ａ
④	露地花き栽培面積	10　ａ
⑤	施設花き栽培面積	250　㎡
⑥	搾乳牛飼養頭数	1　頭
⑦	肥育牛飼養頭数	1　頭
⑧	豚飼養頭数	15　頭
⑨	採卵鶏飼養羽数	150　羽
⑩	ブロイラー年間出荷羽数	1,000　羽
⑪	その他	調査期日前１年間における農業生産物の総販売額50万円に相当する事業の規模

	ウ　農作業の受託の事業
家族経営体	農業経営体のうち家族労働を中心に行い、家族の中に経営の決定権を持つ者がいる経営体をいう（一戸一法人を含む。）。
組織経営体	農業経営体のうち家族経営体以外の経営体で、法人（法人格を認められている者が事業を経営している場合）若しくは法人でない団体をいう。

10　東日本大震災の影響による対応

(1)　就業状態調査及び新規雇用者調査

福島県の一部地域が調査不能となったことから、調査可能であった標本により集計を行った。

(2)　新規参入者調査

福島県の一部地域の農業委員会等を除いて集計を行った。

11　その他

(1)　この資料は、今後刊行する『平成28年農業構造動態調査報告書（併載：新規就農者調査結果)』に掲載する。

(2)　ホームページに掲載した後の正誤情報はホームページでお知らせする。

【ホームページ掲載案内】

○　各種農林水産統計調査結果は、農林水産省ホームページ中の統計情報で御覧いただけます。

【 http://www.maff.go.jp/j/tokei/ 】

この結果の分野別分類は「農家数、担い手、農地など」に分類しています。

【関係リンク】

○　新規就農制度に関するページ：農林水産省＞組織・政策＞経営＞農業を始めたい皆さんを応援します！

【 http://www.maff.go.jp/j/new_farmer/index.html 】

お問合せ先

◎本統計調査結果について

農林水産省　大臣官房統計部

経営・構造統計課　センサス統計室　農林漁業担い手統計班

電　話　：　（代表）03-3502-8111　内線：3666

（直通）03-6744-2247

ＦＡＸ　：　03-5511-7282

◎農林水産統計全般について

農林水産省　大臣官房統計部

統計企画管理官　広報普及班

電　話　：　（代表）03-3502-8111　内線：3589

（直通）03-6744-2037

ＦＡＸ　：　03-3501-9644